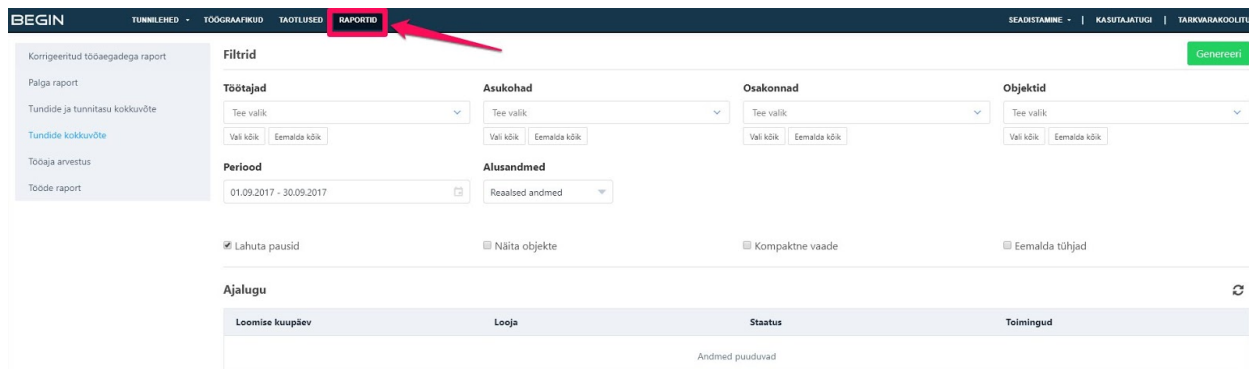
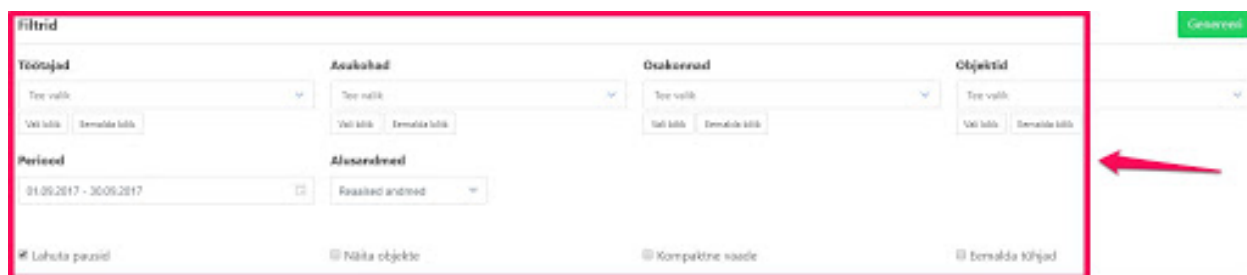


Raportite uuendatud kasutajaliidese kasutusjuhised

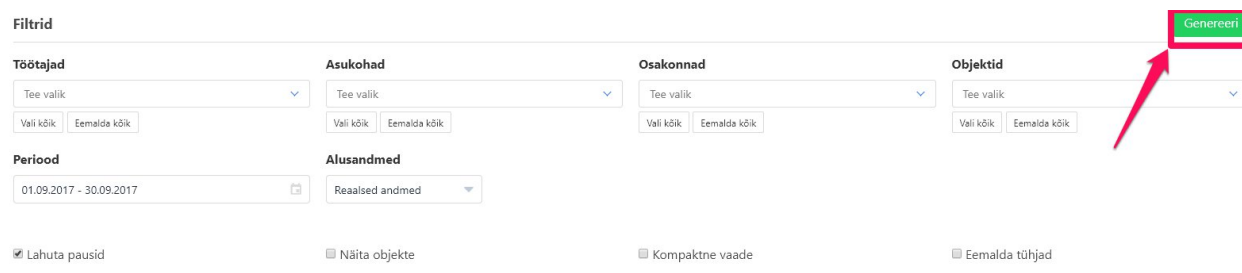
Kui oleme teie tööjaarvestuse tarkvara kasutajakeskkonnas uue raportite väljanägemise aktiveerinud, siis vajutage nupule "RAPORTID", millele järgnevalt avanevad raportid internetilehitseja samas aknas ning näevad välja sellised:



Raporti genereerimisele eelnevalt tehke vajadusel filtrites (töötajad, asukohad, osakonnad objektid, lahuta pausid, eemalda tühjad, jne) valikud:



Seejärel vajutage nupule "Genereeri":



Seejärel ilmub raport nähtavale sektsioonis "Ajalugu". Samuti kuvatakse raporti genereerimise:

- 1) kuupäev koos kellaaajaga;
- 2) raporti genereerija kasutajanimi;

Filtrid

Toimingute tulbast saate valida kas raport

1) avaneb internetilehitseja uuel vahekaardil;

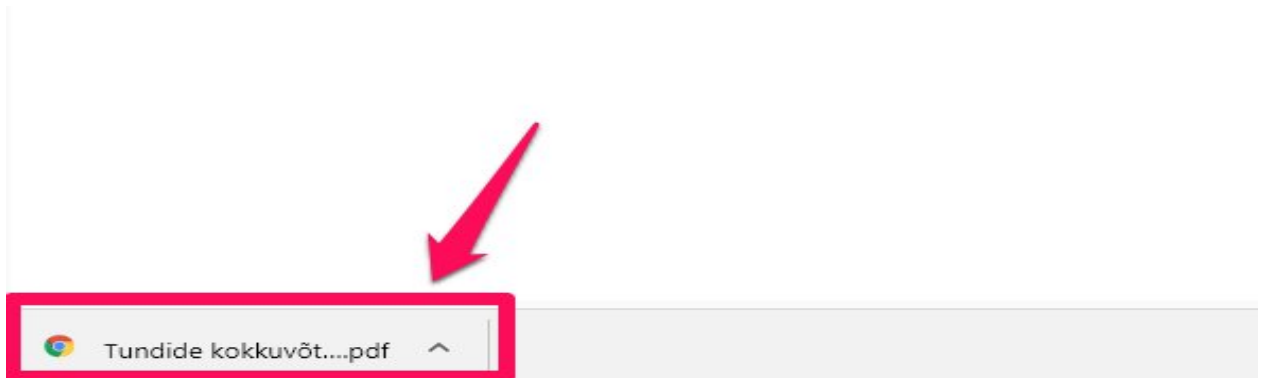
[illegible]

2) avaneb internetilehitseja uuel vahekaardil, et see välja trükkida;

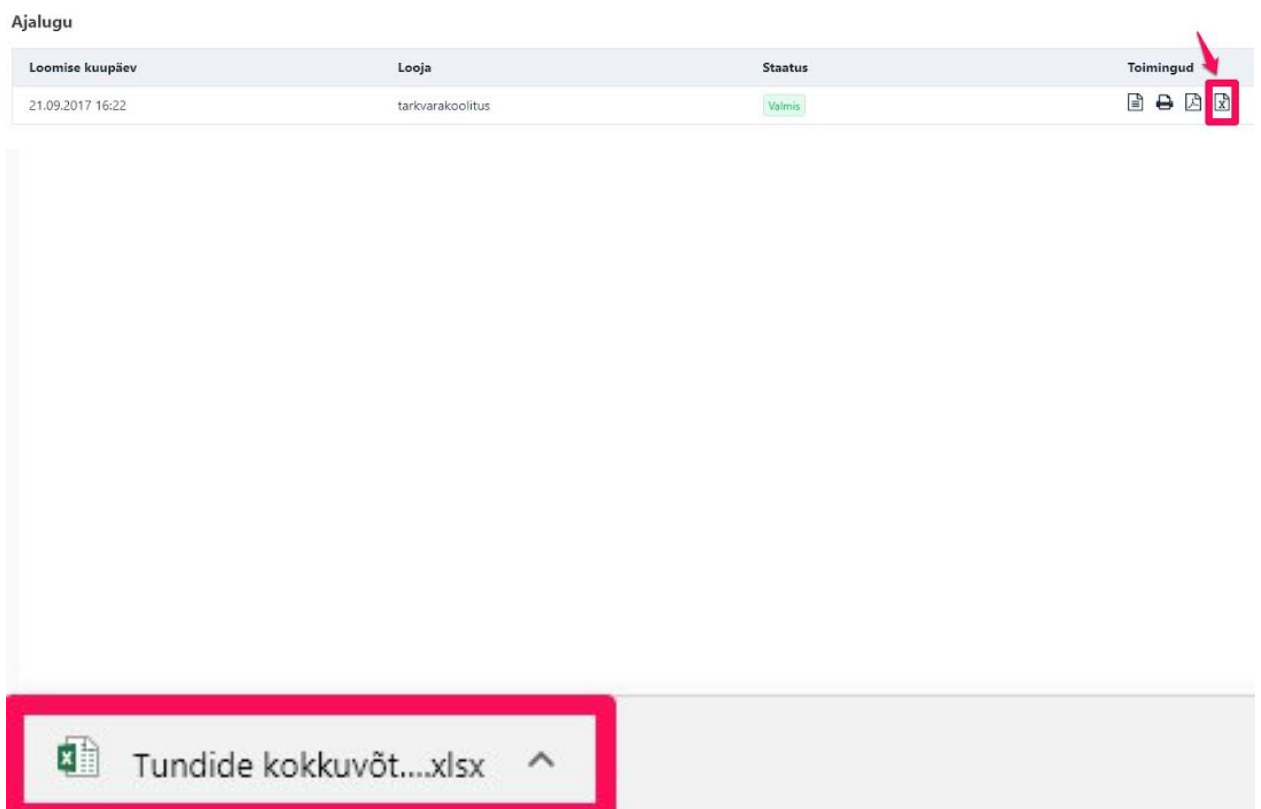
[illegible]

3) salvestatakse arvutisse PDF-formaadis:

Loomise kuupäev	Looja	Staatus	Toimingud
21.09.2017 16:22	tarkvarakoolitus	Valmis	  



















4) salvestatakse arvutisse Excel-formaadis:



Kõik genereeritud raportid kajastuvad sektsioonis "Ajalugu":

Ajalugu

Loomise kuupäev	Looja	Staatus	Toimingud
21.09.2017 16:50	tarkvarakoolitus	Valmis	   
21.09.2017 16:50	tarkvarakoolitus	Valmis	   
21.09.2017 16:50	tarkvarakoolitus	Valmis	   
21.09.2017 16:22	tarkvarakoolitus	Valmis	   

Ajalugu saab filtreerida endale sobivaks, kasutades perioodi filtreid - selle kaudu näed vaid soovitud perioodi ajalugu. Vajuta noolega näidatud kalendri ikoonile ning tee sobib kuupäevade valik või vali väljapakutud periood menüüst:

Korrigeeritud tööaegadeg...

Palga raport

Tundide ja tunnitasu kokk...

Tundide kokkuvõte

Tööaja arvestus

Tööde raport

Kordade raport

Objekti lõikes

Objekti töötajad kuupäev...

Objektide lõikes

Päevade lõikes

Töötajate lõikes

Filtrid

Genereeri

Töötajad

Tee valik

Vali kõik

Eemalda kõik

Asukohad

Tee valik

Vali kõik

Eemalda kõik

Osakonnad

Tee valik

Vali kõik

Eemalda kõik

Objektid

Tee valik

Vali kõik

Eemalda kõik

Periood

11.2017

Alusandmed

Hübrid andmed

☒ Lahuta pausid

Ajalugu

Loomise kuupäev	Looja	Täna	<< < 2017 November	2017 Detsember > >>
		Eile	E T K N R L P	E T K N R L P
		Jooksev nädal	30 31 1 2 3 4 5	27 28 29 30 1 2 3
		Jooksev kuu	6 7 8 9 10 11 12	4 5 6 7 8 9 10
		Eelmine nädal	13 14 15 16 Täna 18 19	11 12 13 14 15 16 17
		Eelmine kuu	20 21 22 23 24 25 26	18 19 20 21 22 23 24
		Eelmise kuu	27 28 29 30 1 2 3	25 26 27 28 29 30 31
		algusest tänaseni	4 5 6 7 8 9 10	1 2 3 4 5 6 7

Klõikides kalendri ikoonile, avaneb vaade, mille abil saad sorteerida välja sobiva kuva juba genereeritud raportite vaatamiseks.